ambie

sound earcuffs

1. アプリのインストール

ambieアプリでは詳しい操作方法を知ったり、イコライザーによる音の調整、ボタン操作の設定ができます。
上記のQRコードを読み取るか、各アプリストアにて「ambie」を検索してインストールしてください。

2. ペアリング

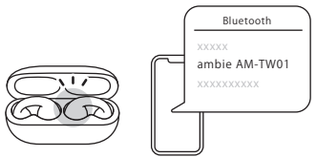

① ケースを開けて、本体のLEDが点滅するのを確認します。
② 接続したい デバイスのBluetoothをONにし、リストから「ambie AM-TW01」を選択します。
③ 点滅が終了したらペアリング完了です。

3. ambieの付け方

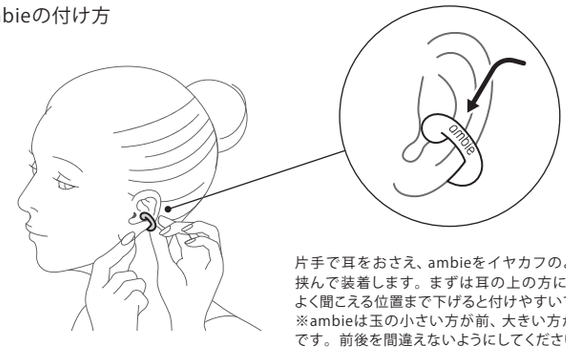

片手で耳をおさえ、ambieをイヤカフのように挟んで装着します。まずは耳の上の方に挟み、よく聞こえる位置まで下げると付けやすいです。
※ambieは玉の小さい方が前、大きい方が後ろです。前後を間違えないようにしてください。

4. 操作ボタンの位置と押し方

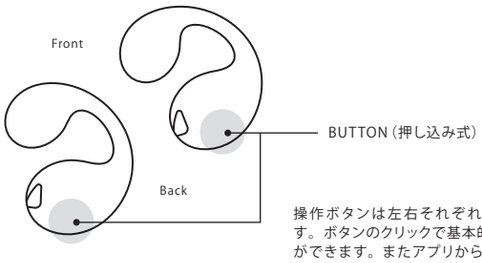

操作ボタンは左右それぞれの後ろ側にあります。ボタンのクリックで基本的な操作を行うことができます。またアプリからボタンの設定を変更できます。※タッチ操作ではありません。ボタンをプチッと押し込む必要があります。

5. 操作一覧

♪：音声ガイダンス

※アプリからさらに詳しい使い方をご確認いただけます。

ペアリング	ケースを開けると左右どちらかが点滅してペアリングモード開始 （♪Pairing）
電源ON/OFF	ケースを開ける → 自動ON ケースに戻す → 自動OFF （♪Power ON / Power OFF）
音楽：再生/停止 通話：応答/切る	左右どちらかのボタンを1クリック
前の曲へ	左のボタンを2クリック
次の曲へ	右のボタンを2クリック
音量UP	右長押し1秒後から上がっていく。MAXでププ音
音量DOWN	左長押し1秒後から下がっていく。MINでププ音

無料修理規定

1. 正常な使用状態で保証期間内に製品が故障した場合、本書に従い無料修理をさせていただきます。本書は再発行できませんので、大切に保管してください。
種別：持ち込み修理、受付窓口：購入した販売店、保証書の提示：製品修理依頼の際に提示
2. 保証期間内の故障でも次の場合には有料となります。
①本書のご提示がない場合 ②本書の購入日、お客様名を書き換えた場合 ③購入日が確認できない場合 ④保証期間中に発生した故障について、保証期間終了後に修理依頼された場合 ⑤使用上の誤り（取扱説明書等の注意書きに従った正常な使用をしなかった場合を含む）による故障・損傷 ⑥他の機器から受けた障害または不当な修理、改造による故障・損傷 ⑦本書に記された販売店以外（お客様個人を含む）で修理・改造された場合 ⑧購入後の移設、輸送、落下などによる故障・損傷 ⑨火災、地震、風水害、落雷その他の天災地変、公害、塩害、異常電圧などによる故障・損傷 ⑩業務用など一般家庭用以外での使用による故障・損傷 ⑪消耗・摩耗した部分の交換、汚損した部分の交換 ⑫耳の変形により、本製品のサイズが不適合になった場合
3. 故障の状況その他の事情により、修理に代えて製品交換をする場合があります。
4. 修理に際して再生部品・代替部品を使用する場合があります。また、修理により交換した部分は弊社が任意に回収し、適切に処理・処分させていただきます。
5. 本書に基づく無料修理・交換後の製品については、最初のご購入時の保証期間が適用されます。
6. 故障により本製品を使用できなかったことによる損害については補償いたしません。
7. 本書は日本国内でのみ有効です（This warranty is valid only in Japan.）

ambie | sound earcuffs | AM-TW01

Bluetooth®のワードマークおよびロゴは、Bluetooth SIG, inc.の登録商標です。Qualcomm aptXはQualcomm Technologies International, Ltd.の製品です。Qualcommは米国および他の国々で登録されたQualcomm Incorporatedの商標で、許可を受けて使用しています。aptXは米国および他の国々で登録されたQualcomm Technologies International, Ltd.の商標で、許可を受けて使用しています。
Bluetooth®字标和徽标是Bluetooth SIG, Inc.拥有的注册商标。Qualcomm aptX是Qualcomm Technologies International, Ltd.的产品。Qualcomm是Qualcomm Incorporated在美国和其他国家注册的商标，已得到使用许可。aptX是Qualcomm Technologies International, Ltd.在美国和其他国家注册的商标，已得到使用许可。
The Bluetooth® word mark and logos are registered trademarks owned by Bluetooth SIG, Inc. Qualcomm aptX is a product of Qualcomm Technologies, Inc. and/or its subsidiaries. Qualcomm is a trademark of Qualcomm Incorporated, registered in the United States and other countries. aptX is a trademark of Qualcomm Technologies International, Ltd., registered in the United States and other countries.

For the customers in the USA.
User Manual Information
This device complies with Part 15 of the FCC Rules. Operation is subject to the following two conditions: (1) This device may not cause harmful interference, and (2) this device must accept any interference received, including interference that may cause undesired operation.

You are cautioned that any changes or modifications not expressly approved in this manual could void your authority to operate this equipment.
This equipment complies with FCC radiation exposure limits set forth for an uncontrolled environment and meets the FCC radio frequency (RF) Exposure Guidelines. This equipment has very low levels of RF energy that is deemed to comply without maximum permissive exposure evaluation (MPE).

This equipment has been tested and found to comply with the limits for a Class B digital device, pursuant to part 15 of the FCC Rules. These limits are designed to provide reasonable protection against harmful interference in a residential installation. This equipment generates, uses and can radiate radio frequency energy and, if not installed and used in accordance with the instructions, may cause harmful interference to radio communications. However, there is no guarantee that interference will not occur in a particular installation.
If this equipment does cause harmful interference to radio or television reception, which can be determined by turning the equipment off and on, the user is encouraged to try to correct the interference by one or more of the following measures:
− Reorient or relocate the receiving antenna.
− Increase the separation between the equipment and receiver.
− Connect the equipment into an outlet on a circuit different from that to which the receiver is connected.
− Consult the dealer or an experienced radio/TV technician for help.

Supplier's Declaration of Conformity
Trade Name : ambie
Model : AM-TW01
Responsible Party : ambie corporation
Address : Toranomon Hills Business Tower 4F WiL office
1-17-1 Toranomon, Minato-ku, Tokyo 105-6490

ambie AT1L/R
China 5V ⎓

FCC : 2AOO9-AMTW01
IC : 23447-AMTW01

頻率范围：2400-2483.5MHz
发射功率：≦20dBm（EIRP）

Qualcomm® aptX™ Adaptive

Qualcomm® aptX™

R 218-446263

Ver. 1.01 2021.Aug